



<input type="text"/>	שם התלמיד/ה
<input type="text"/>	הכיתה
<input type="text"/>	שם ביה"ס
<input type="text"/>	שם היישוב
<input type="text"/>	מס' התלמיד/ה באלפון

מיצ"ב

מבחן באנגלית

כיתה ה', נוסח ב'

מס' זהות	מס' כיתה + מס' כיתה
שם משפחה	סמל מוסד
שם פרטי	מקצוע
שם ביה"ס	

לאינטרנט

A T B

d y a l w d

R U H P

s i g k q

V F L X

d h p j s z

Y D T Z R O







## תלמידים יקרים,

← לפניכם מבחן באנגלית:

- לרשותכם 90 דקות.
- קראו בעיון את כל המשימות וענו בתשומת לב על כל השאלות.
- אפשר לכתוב בעיפרון או בעט.
- בחלק מן השאלות הודגשו מילים חשובות.
- שימו לב למילים אלה.



• שימו לב:

♦ יש לענות על כל השאלות בשפה האנגלית.

♦ במבחן זה אין להשתמש במילון מכל סוג שהוא.

← בשאלות שבהן אתם נדרשים לכתוב תשובה, כתבו אותה במקום המיועד לכך.

← בשאלות שבהן אתם נדרשים לבחור תשובה נכונה אחת מבין כמה תשובות, בחרו את התשובה וסמנו לידה .

ראו דוגמה:

The sun is _____.	
a <input type="checkbox"/>	green
b <input checked="" type="checkbox"/>	yellow
c <input type="checkbox"/>	blue
d <input type="checkbox"/>	black

← אם אתם רוצים לתקן את תשובתכם, מחקו את התשובה שסימנתם כך: ✖, וסמנו  ליד תשובה אחרת.← אם תסמנו  ליד יותר מתשובה אחת, התשובה תיחשב שגויה.

✓ לפני מסירת המבחן –

בדקו היטב את תשובותיכם,

ותקנו לפי הצורך.

בהצלחה! 😊

# חלק א' – PART A



התחילו לעבוד בעמוד הבא.

התחילו לעבוד בעמוד הבא.

### TASK 1 משימה

The pupils in Grade 5 at Dekel School are in an English lesson. Read the instructions and look at the pictures on the following pages.

תלמידי כיתה ה' בבית הספר "דקל" נמצאים בשיעור אנגלית. קראו עכשיו את ההוראות והתבוננו בתמונות שבעמודים הבאים.

1. Listen to what the teacher says.

1. הקשיבו לדברי המורה.

Put an X in the box under the picture in each row that matches what you hear. You will hear what the teacher says twice.

בכל שורה סמנו X בריבוע שמתחת לתמונה המתאימה לדברים שתשמעו. אתם תשמעו את דברי המורה פעמיים.

Listen to the example.

הקשיבו לדוגמה.

The correct answer is **a**.




התשובה הנכונה בדוגמה היא **a**.

Now listen to the rest of the English lesson.




עכשיו הקשיבו להמשך השיעור.

**Example:**



**דוגמה:**





1.





2.





3.



4.



5.



**המשיכו לעבוד בעמוד הבא.**

**TASK 2 משימה**

<p>Tamir moved into Jasmine's neighborhood.</p> <p>Jasmine and her friends are showing Tamir around the neighborhood.</p> <p>You will hear the conversation between Tamir, Jasmine and her friends three times.</p> <p>Before you hear the conversation, read questions 2-4 and look at the pictures on the next page.</p>	<p>תמיר עבר לגור בשכונה של יסמין.</p> <p>יסמין וחבריה מראים לתמיר את השכונה.</p> <p>אתם תשמעו את השיחה שבין תמיר לבין יסמין וחבריה שלוש פעמים.</p> <p>לפני שתשמעו את השיחה, קראו את שאלות 2 עד 4 והתבוננו בתמונות שבעמוד הבא.</p>
--	---

**המשיכו לעבוד בעמוד הבא.**

שאלות

Questions

2. Listen to the conversation and look at the pictures. Choose three pictures of places that the children go to.






Write a number from 1 to 3 in the box under the picture that you chose **in the order** that the children **visit** them.

**Note: There are three extra pictures.**

2. הקשיבו לשיחה והתבוננו בתמונות. בחרו את שלוש התמונות של המקומות שבהם ביקרו הילדים.

כתבו מתחת לכל תמונה שבחרתם מספר מ-1 עד 3, **על פי סדר המקומות שבהם ביקרו הילדים.**

**שימו לב: יש שלוש תמונות יותר מן הנדרש.**



Now listen to the conversation again. Answer questions 3 and 4 according to what you hear.

עכשיו אתם תשמעו את השיחה פעם נוספת. ענו על שאלות 3 ו-4 על פי השיחה שתשמעו.

בחרו את התשובה הנכונה להשלמת המשפט.

3. Tomorrow Jasmine and Tamir will go to the \_\_\_\_\_.

- a  park
- b  swimming pool
- c  shopping center

בחרו את התשובה הנכונה להשלמת המשפט.

4. Jasmine's favorite place is \_\_\_\_\_.

- a  the swimming pool
- b  the ice cream shop
- c  Green Park

המשיכו לעבוד בעמודים הבאים.

# PART B – חלק ב' –



התחילו לעבוד בעמוד הבא.

### משימה 3 TASK 3

<p>5. Eden School has a newspaper.</p> <p>Read the sentences and look at the pictures that are in the newspaper.</p> <p>Match the sentence to the picture it describes by writing the letter of the picture next to each sentence.</p> <p><b>Note: There are more pictures than you need.</b></p> <p>Look at the example.</p>	<p>5. לבית ספר "עדן" יש עיתון.</p> <p>קראו את המשפטים והתבוננו בתמונות המופיעות בעיתון.</p> <p>התאימו לכל משפט את התמונה שאותה הוא מתאר. רשמו ליד כל משפט את האות השייכת לתמונה המתאימה.</p> <p><b>שימו לב: מספר התמונות גדול מן הנדרש.</b></p> <p>ראו את הדוגמה.</p>
---	---

#### Sentences

#### משפטים

#### Example:

#### דוגמה:






We have flowers in our garden at school.  a

1. Hooray! The swimming team is the winner this year! \_\_\_\_\_
2. Everyone helps clean our classroom. \_\_\_\_\_
3. The children like to play in the school playground. \_\_\_\_\_
4. We had fun in the swimming pool. \_\_\_\_\_
5. The pupils are selling cakes at school. \_\_\_\_\_

Choose the pictures.

בחרו את התמונות.

**School News**      **Eden School Newspaper**

<p>a.      <b>Example</b>      <b>דוגמה</b></p> 	<p>b.</p> 
<p>c.</p> 	<p>d.</p> 
<p>e.</p> 	<p>f.</p> 
<p>g.</p> 	<p>h.</p> 

## TASK 4 משימה 4

Read the letter.

Answer the questions  
according to the text.

קראו את המכתב.

ענו על השאלות על פי הטקסט.



Monday, May 5, 2008

Dear Pupils,

It is almost the end of the school year. Let's start the vacation\* with a Summer Party.

This year the party will be\*\* at North Beach on July 1, 2008 at 19:00.

There will be many things to do. You can listen to music, dance, play games and win prizes.

You can buy popcorn, ice cream and sandwiches.

Bring your parents and friends to the Summer Party!  
You can buy tickets at school. A ticket is five shekels.

A bus will take you to the party. We will meet at the park next to the school at 18:30.

Come and have fun at the party!

Sarah Green

Grade 5 Teacher

\* vacation - חופשה

\*\* will be - תהיה

Questions

שאלות

בחרו את התשובה הנכונה להשלמת המשפט.

6. The party will be at the \_\_\_\_\_.

a  school

b  park

c  beach



ענו באנגלית על השאלה.

7. When is the Summer Party?

Write the **date**: \_\_\_\_\_



ענו באנגלית על השאלה. כתבו תשובה אחת בלבד.

8. What food can you buy at the Summer Party?

\_\_\_\_\_



בחרו את התשובה הנכונה להשלמת המשפט.

9. The letter is to \_\_\_\_\_.

a  the teacher

b  the parents

c  the pupils

המשיכו את המשימה בעמוד הבא.

ענו באנגלית על השאלה.

10. Where can you buy a ticket to the party?

\_\_\_\_\_

.....

בחרו את התשובה הנכונה להשלמת המשפט.

11. The pupils will go to the park \_\_\_\_\_.

- a  to have a party
- b  to wait for the bus
- c  to buy tickets

### TASK 5 משימה

<p>12. You are going on a two-day camping trip.</p> <p>Below is a list of things to take on your trip.</p> <p>Add <b>five</b> things.</p> <p>Write in English.</p>	<p>12. אתם יוצאים לטיול של יומיים בטבע.</p> <p>לפניכם רשימה של דברים שאפשר לקחת לטיול.</p> <p>הוסיפו <b>חמישה</b> דברים לרשימה.</p> <p>כתבו באנגלית.</p>
--	--

### Things to Take on My Trip

- sports shoes
- toothbrush
- \_\_\_\_\_
- \_\_\_\_\_
- \_\_\_\_\_
- \_\_\_\_\_
- \_\_\_\_\_

המשיכו לעבוד בעמודים הבאים.

# חלק ג' – PART C



התחילו לעבוד בעמוד הבא.

## משימה 6 TASK 6

<p>Ronny interviewed Mr. Mandel for his school newspaper.</p> <p>Read the interview and answer the questions below according to the text.</p>	<p>רוני ראָן את מר מנדל עבור עיתון בית הספר.</p> <p>קראו את הריאיון וענו על השאלות על פי הטקסט.</p>
---	---

### An Interview with Mr. Mandel by Ronny Hadar

- Ronny:** Hello Mr. Mandel. Please tell me about your work.
- Mr. Mandel:** I write books about children in different countries.
- Ronny:** Tell us about your new book, "A School for Rajan".
- Mr. Mandel:** The book is about Rajan, a twelve-year-old boy in grade\* 6. He lives in a small village\*\* in India and goes to school in the village. Rajan wants to go to high school\*\*\* but there isn't one in the village.
- Ronny:** Where can Rajan go to high school?
- Mr. Mandel:** Rajan's father wants him to go to the city because it has a high school. The city is far away and Rajan will live with his uncle in the city.
- Ronny:** What does Rajan want to do?
- Mr. Mandel:** Rajan doesn't know. He loves to learn new things, but he doesn't want to be away from his family and friends.
- Ronny:** What happens to Rajan?
- Mr. Mandel:** Read the book to find out!
- Ronny:** Good idea! Thank you for talking to me, Mr. Mandel.

\* grade - כיתה

\*\* village - כפר

\*\*\* high school - בית ספר תיכון

## Questions

## שאלות

בחרו את התשובה הנכונה להשלמת המשפט.

13. Mr. Mandel talks about his \_\_\_\_\_.

a  school

b  work

c  father

כתבו באנגלית את התשובה.

14. What is the name of Mr. Mandel's new book?

השלימו באנגלית את המשפט.

15. Rajan lives in a village and his uncle lives in a \_\_\_\_\_.

בחרו את התשובה הנכונה.

16. Why does Rajan's father want him to go to the city?

a  to live with his friends

b  to visit his uncle

c  to go to high school

**המשיכו את המשימה בעמוד הבא.**

בחרו את התשובה הנכונה להשלמת המשפט.

17. What is Rajan's problem?

He wants to go to the city but he doesn't want to \_\_\_\_\_.

- a  learn new things
- b  leave his family and friends
- c  stay with his uncle



בחרו את התשובה הנכונה להשלמת המשפט.

18. At the end of the book, \_\_\_\_\_.

- a  Rajan goes to the new school
- b  Rajan stays in the village
- c  we don't know what happens

**המשיכו לעבוד בעמוד הבא.**

### משימה 7 TASK 7

19. Look at the picture of Anna's room and write sentences according to the instructions on the next page.


Pay attention to grammar and spelling.

Read the examples.

19. התבוננו בתמונה של החדר של אנה וכתבו משפטים לפי ההוראות שבעמוד הבא.

שימו לב לדקדוק ולכתיב.

קראו את הדוגמאות.



כתבו באנגלית שני משפטים המתארים את החדר של אנה.

**Example:**

**דוגמה:**

The lamp is on the table.

1. \_\_\_\_\_

2. \_\_\_\_\_

כתבו באנגלית שלושה משפטים על דברים שלדעתכם אנה עושה בשעות הפנאי שלה.

**Example:**

**דוגמה:**

Anna studies English.

1. \_\_\_\_\_

2. \_\_\_\_\_

3. \_\_\_\_\_

– The End –







אנגלית (הוראות בעברית) לכיתה ה', נוסח ב'

